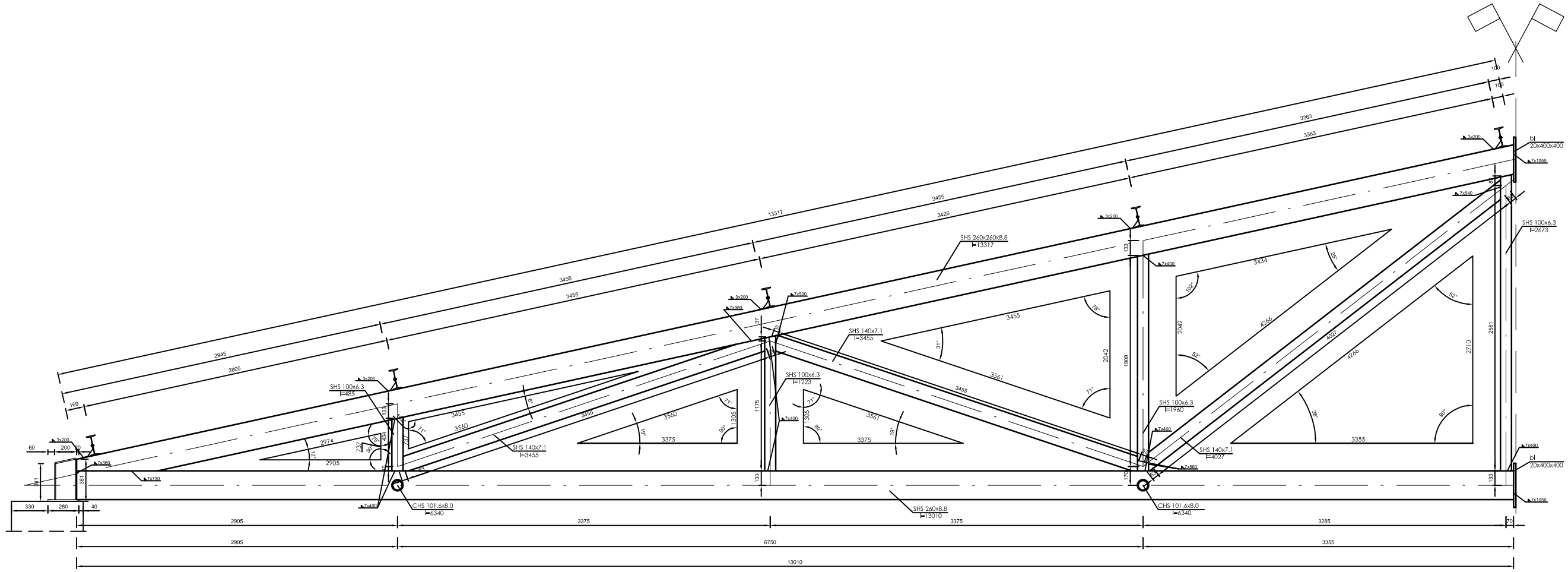


Szczegół blachy - połączenia elementów wysyłkowych
skala 1:10

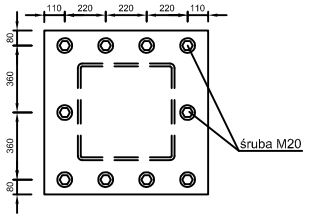


Szczegół naroża - mocowania blachownicy
skala 1:10

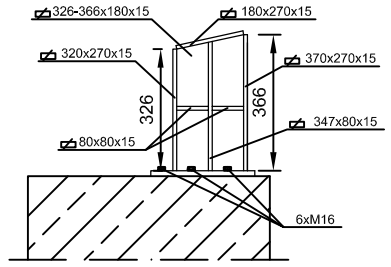


Szczegół mocowania płatwi
skala 1:10

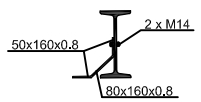


UWAGI:

1. Rozpatrywać łącznie z rysunkami proj. branżowych, opisem technicznym oraz obliczeniami!

2. Konstrukcję należy oczyścić proszkowo i pokryć farbą podkładową epoksydową, a następnie farbą poliuretanową.

6. Informacje zawarte na rysunkach, a nie ujęte w opisie lub ujętę w opisie,a nie przedstwione na rysunkach należy traktować jakby były zawarte w obu częściach.

Stal konstrukcyjna: St3S

MACHURA-PROJEKT
Biuro Architektury i Konstrukcji

Szczegół Wiązara dachowego

| | | |
|---|---|---|
| Autor konstrukcji: | Inż. Łukasz Machura upr. nr OPL/0655/PWOK/10 | Podpis: |
| Sprawdzający konstrukcję: | mgr inż. Piotr Ropp upr. nr OPL/0732/POOK/11 | Podpis: |
| Opracował: | mgr inż. Tomasz Janik | Podpis: |
| Obiekt: Sala gimnastyczna z zapleczem socjalnym oraz łącznikiem do Publicznego Gimnazjum w Zagwiździu przy ul. Lipowej 68 | | Rysunek: Konstr. |
| Adres: 46-030 Zagwiździe, ul. Lipowa 68, dz. nr 6/2, 6/4, 6/5 | | Data: Kwiecień 2016 / Skala: 1:100 |
| Inwestor: Gmina Murów, ul. Dworcowa 2, 46-030 Murów | | Numer rysunku: K9 |

# SZCZEGÓŁ WIĄZARA KRATOWEGO
skala 1:20